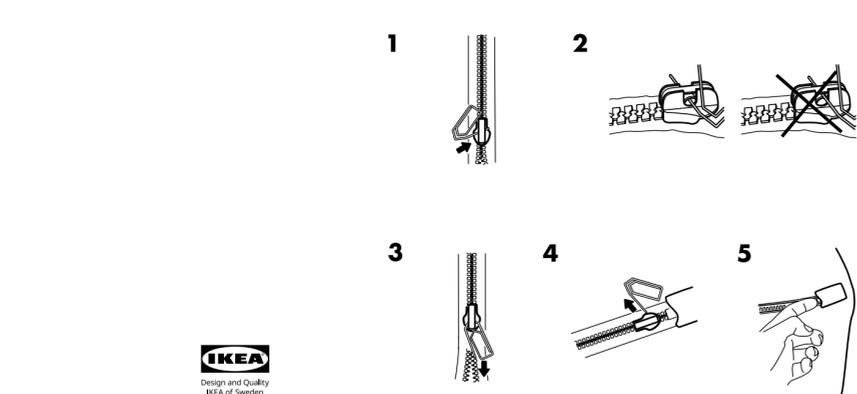
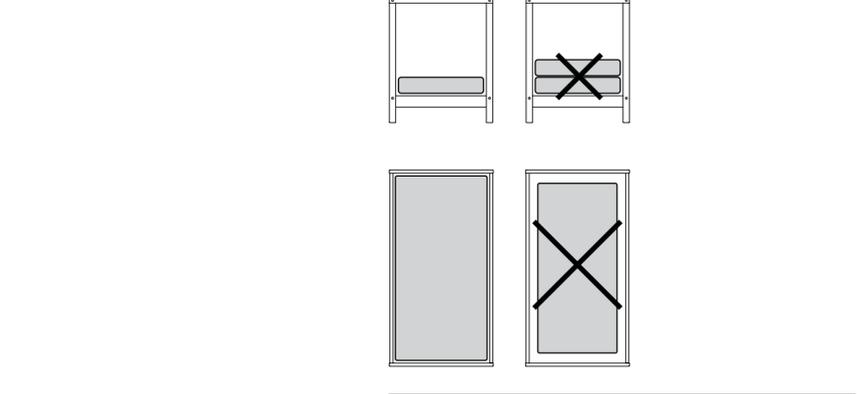


PELLEPLUTT

Design Synnöve Mork



IKEA
Design and Quality
IKEA of Sweden

Pelleplutt, 60x120 cm, 1 madrass og 1 tremmesengen

Pelleplutt, 60x120 cm, 1 madrass og 1 tremmesengen

Pelleplutt, 60x120 cm, 1 madrass og 1 tremmesengen

Pelleplutt, 60x120 cm, 1 madrass og 1 tremmesengen

Pelleplutt, 60x120 cm, 1 madrass og 1 tremmesengen

Pelleplutt, 60x120 cm, 1 madrass og 1 tremmesengen

Pelleplutt, 60x120 cm, 1 madrass og 1 tremmesengen

Pelleplutt, 60x120 cm, 1 madrass og 1 tremmesengen

Pelleplutt, 60x120 cm, 1 madrass og 1 tremmesengen

Pelleplutt, 60x120 cm, 1 madrass og 1 tremmesengen

Pelleplutt, 60x120 cm, 1 madrass og 1 tremmesengen

Pelleplutt, 60x120 cm, 1 madrass og 1 tremmesengen

Pelleplutt, 60x120 cm, 1 madrass og 1 tremmesengen

Pelleplutt, 60x120 cm, 1 madrass og 1 tremmesengen

Pelleplutt, 60x120 cm, 1 madrass og 1 tremmesengen

Pelleplutt, 60x120 cm, 1 madrass og 1 tremmesengen

Pelleplutt, 60x120 cm, 1 madrass og 1 tremmesengen

Pelleplutt, 60x120 cm, 1 madrass og 1 tremmesengen

Pelleplutt, 60x120 cm, 1 madrass og 1 tremmesengen

Pelleplutt, 60x120 cm, 1 madrass og 1 tremmesengen

Pelleplutt, 60x120 cm, 1 madrass og 1 tremmesengen

Pelleplutt, 60x120 cm, 1 madrass og 1 tremmesengen

Pelleplutt, 60x120 cm, 1 madrass og 1 tremmesengen

Pelleplutt, 60x120 cm, 1 madrass og 1 tremmesengen

Pelleplutt, 60x120 cm, 1 madrass og 1 tremmesengen

Pelleplutt, 60x120 cm, 1 madrass og 1 tremmesengen

Pelleplutt, 60x120 cm, 1 madrass og 1 tremmesengen

Pelleplutt, 60x120 cm, 1 madrass og 1 tremmesengen

Pelleplutt, 60x120 cm, 1 madrass og 1 tremmesengen

Pelleplutt, 60x120 cm, 1 madrass og 1 tremmesengen

Pelleplutt, 60x120 cm, 1 madrass og 1 tremmesengen

Pelleplutt, 60x120 cm, 1 madrass og 1 tremmesengen

Pelleplutt, 60x120 cm, 1 madrass og 1 tremmesengen

Pelleplutt, 60x120 cm, 1 madrass og 1 tremmesengen

Pelleplutt, 60x120 cm, 1 madrass og 1 tremmesengen

Pelleplutt, 60x120 cm, 1 madrass og 1 tremmesengen

Pelleplutt, 60x120 cm, 1 madrass og 1 tremmesengen

Pelleplutt, 60x120 cm, 1 madrass og 1 tremmesengen

Pelleplutt, 60x120 cm, 1 madrass og 1 tremmesengen

Pelleplutt, 60x120 cm, 1 madrass og 1 tremmesengen

Pelleplutt, 60x120 cm, 1 madrass og 1 tremmesengen

Pelleplutt, 60x120 cm, 1 madrass og 1 tremmesengen

Pelleplutt, 60x120 cm, 1 madrass og 1 tremmesengen

Pelleplutt, 60x120 cm, 1 madrass og 1 tremmesengen

Pelleplutt, 60x120 cm, 1 madrass og 1 tremmesengen

Pelleplutt, 60x120 cm, 1 madrass og 1 tremmesengen

Pelleplutt, 60x120 cm, 1 madrass og 1 tremmesengen

Pelleplutt, 60x120 cm, 1 madrass og 1 tremmesengen

Pelleplutt, 60x120 cm, 1 madrass og 1 tremmesengen

Pelleplutt, 60x120 cm, 1 madrass og 1 tremmesengen

Pelleplutt, 60x120 cm, 1 madrass og 1 tremmesengen

Pelleplutt, 60x120 cm, 1 madrass og 1 tremmesengen

Pelleplutt, 60x120 cm, 1 madrass og 1 tremmesengen

Pelleplutt, 60x120 cm, 1 madrass og 1 tremmesengen

Pelleplutt, 60x120 cm, 1 madrass og 1 tremmesengen

Pelleplutt, 60x120 cm, 1 madrass og 1 tremmesengen

Pelleplutt, 60x120 cm, 1 madrass og 1 tremmesengen

Pelleplutt, 60x120 cm, 1 madrass og 1 tremmesengen

Pelleplutt, 60x120 cm, 1 madrass og 1 tremmesengen

Pelleplutt, 60x120 cm, 1 madrass og 1 tremmesengen

Pelleplutt, 60x120 cm, 1 madrass og 1 tremmesengen

Pelleplutt, 60x120 cm, 1 madrass og 1 tremmesengen

Pelleplutt, 60x120 cm, 1 madrass og 1 tremmesengen

Pelleplutt, 60x120 cm, 1 madrass og 1 tremmesengen

Pelleplutt, 60x120 cm, 1 madrass og 1 tremmesengen

Pelleplutt, 60x120 cm, 1 madrass og 1 tremmesengen

Pelleplutt, 60x120 cm, 1 madrass og 1 tremmesengen

Pelleplutt, 60x120 cm, 1 madrass og 1 tremmesengen

Pelleplutt, 60x120 cm, 1 madrass og 1 tremmesengen

Pelleplutt, 60x120 cm, 1 madrass og 1 tremmesengen

Pelleplutt, 60x120 cm, 1 madrass og 1 tremmesengen

Pelleplutt, 60x120 cm, 1 madrass og 1 tremmesengen

Pelleplutt, 60x120 cm, 1 madrass og 1 tremmesengen

Pelleplutt, 60x120 cm, 1 madrass og 1 tremmesengen

Pelleplutt, 60x120 cm, 1 madrass og 1 tremmesengen

Pelleplutt, 60x120 cm, 1 madrass og 1 tremmesengen

Pelleplutt, 60x120 cm, 1 madrass og 1 tremmesengen

Pelleplutt, 60x120 cm, 1 madrass og 1 tremmesengen

Pelleplutt, 60x120 cm, 1 madrass og 1 tremmesengen

Pelleplutt, 60x120 cm, 1 madrass og 1 tremmesengen

Pelleplutt, 60x120 cm, 1 madrass og 1 tremmesengen

Pelleplutt, 60x120 cm, 1 madrass og 1 tremmesengen

Pelleplutt, 60x120 cm, 1 madrass og 1 tremmesengen

English

Important - Read carefully

- Save for future use

IKEA of Sweden, Box 702, S-343 81 Älmhult
Complies with EN 16890:2017+A1:2021.

WARNING

- Be aware of the risk of open fire and other sources of strong heat, such as electric bar fires, gas fires, etc. in the near vicinity of the cot (crib and suspended bed).
- Do not use more than one mattress in the cot (crib and suspended bed).

Suitable for cots with inner dimension 60x120 cm. Do not use the product if any part is broken; torn or missing and use only spare parts approved by manufacturer.

A compressed product assumes its proper shape and volume within 3-4 days. The material has a distinctive smell that may linger after unpacking. Airing the product will help to eliminate the smell.

Care instruction

The cover is machine washable. It is easier to re-fit the cover again if you fold the mattress in the middle.

Advice when drying

Dry without use of a heat source (e.g. hairdryer or radiator).

Child-safe zip

The zip fastener has no tab. This is to prevent children from opening the cover and putting the contents in their mouth. Open and close the zip fastener by pushing, for example, a paper clip through the loop on the slide. Important! Make sure you always remove the paper clip afterwards.

IKEA of Sweden, Box 702, S-343 81 Älmhult
Overholder EN 16890:2017+A1:2021.

VARSEL

- Verið meðvitúð um hættuna sem fylgir því að hafa rúmið nærri opnum eldi eða öðrum öflugum hitagjöfum eins og gaseldi o.þ.h.
- Það er ekki öruggt a nota fleiri en eina dýnu í rúminu.

IKEA of Sweden, Box 702, S-343 81 Älmhult
Overholder EN 16890:2017+A1:2021.

VARSEL

- Det er farlig å ha åpen ild og andre sterke varmekilder, som elektriske varmeelementer, gassovner osv. i nærheten av sprinkelsenga.
- Det skal ikke brukes mer enn én madrass i sprinkelsenga.

IKEA of Sweden, Box 702, S-343 81 Älmhult
Overholder EN 16890:2017+A1:2021.

ADVARSEL

- Det er farlig å ha åpen ild og andre sterke varmekilder, som elektriske varmeelementer, gassovner osv. i nærheten av sprinkelsenga.
- Det skal ikke brukes mer enn én madrass i sprinkelsenga.

IKEA of Sweden, Box 702, S-343 81 Älmhult
Overholder EN 16890:2017+A1:2021.

ADVARSEL

- Det er farlig å ha åpen ild og andre sterke varmekilder, som elektriske varmeelementer, gassovner osv. i nærheten av sprinkelsenga.
- Det skal ikke brukes mer enn én madrass i sprinkelsenga.

IKEA of Sweden, Box 702, S-343 81 Älmhult
Overholder EN 16890:2017+A1:2021.

ADVARSEL

- Det er farlig å ha åpen ild og andre sterke varmekilder, som elektriske varmeelementer, gassovner osv. i nærheten av sprinkelsenga.
- Det skal ikke brukes mer enn én madrass i sprinkelsenga.

IKEA of Sweden, Box 702, S-343 81 Älmhult
Overholder EN 16890:2017+A1:2021.

ADVARSEL

- Det er farlig å ha åpen ild og andre sterke varmekilder, som elektriske varmeelementer, gassovner osv. i nærheten av sprinkelsenga.
- Det skal ikke brukes mer enn én madrass i sprinkelsenga.

IKEA of Sweden, Box 702, S-343 81 Älmhult
Overholder EN 16890:2017+A1:2021.

ADVARSEL

IKEA of Sweden, Box 702, S-343 81 Älmhult
Overholder EN 16890:2017+A1:2021.

ADVARSEL

IKEA of Sweden, Box 702, S-343 81 Älmhult
Overholder EN 16890:2017+A1:2021.

ADVARSEL

IKEA of Sweden, Box 702, S-343 81 Älmhult
Overholder EN 16890:2017+A1:2021.

ADVARSEL

IKEA of Sweden, Box 702, S-343 81 Älmhult
Overholder EN 16890:2017+A1:2021.

ADVARSEL

IKEA of Sweden, Box 702, S-343 81 Älmhult
Overholder EN 16890:2017+A1:2021.

ADVARSEL

IKEA of Sweden, Box 702, S-343 81 Älmhult
Overholder EN 16890:2017+A1:2021.

ADVARSEL

IKEA of Sweden, Box 702, S-343 81 Älmhult
Overholder EN 16890:2017+A1:2021.

ADVARSEL

IKEA of Sweden, Box 702, S-343 81 Älmhult
Overholder EN 16890:2017+A1:2021.

ADVARSEL

IKEA of Sweden, Box 702, S-343 81 Älmhult
Overholder EN 16890:2017+A1:2021.

ADVARSEL

IKEA of Sweden, Box 702, S-343 81 Älmhult
Overholder EN 16890:2017+A1:2021.

ADVARSEL

IKEA of Sweden, Box 702, S-343 81 Älmhult
Overholder EN 16890:2017+A1:2021.

ADVARSEL

IKEA of Sweden, Box 702, S-343 81 Älmhult
Overholder EN 16890:2017+A1:2021.

ADVARSEL

IKEA of Sweden, Box 702, S-343 81 Älmhult
Overholder EN 16890:2017+A1:2021.

ADVARSEL

IKEA of Sweden, Box 702, S-343 81 Älmhult
Overholder EN 16890:2017+A1:2021.

ADVARSEL

IKEA of Sweden, Box 702, S-343 81 Älmhult
Overholder EN 16890:2017+A1:2021.

ADVARSEL

IKEA of Sweden, Box 702, S-343 81 Älmhult
Overholder EN 16890:2017+A1:2021.

ADVARSEL

IKEA of Sweden, Box 702, S-343 81 Älmhult
Overholder EN 16890:2017+A1:2021.

ADVARSEL

IKEA of Sweden, Box 702, S-343 81 Älmhult
Overholder EN 16890:2017+A1:2021.

ADVARSEL

IKEA of Sweden, Box 702, S-343 81 Älmhult
Overholder EN 16890:2017+A1:2021.

ADVARSEL

IKEA of Sweden, Box 702, S-343 81 Älmhult
Overholder EN 16890:2017+A1:2021.

ADVARSEL

IKEA of Sweden, Box 702, S-343 81 Älmhult
Overholder EN 16890:2017+A1:2021.

ADVARSEL

IKEA of Sweden, Box 702, S-343 81 Älmhult
Overholder EN 16890:2017+A1:2021.

ADVARSEL

IKEA of Sweden, Box 702, S-343 81 Älmhult
Overholder EN 16890:2017+A1:2021.

ADVARSEL

IKEA of Sweden, Box 702, S-343 81 Älmhult
Overholder EN 16890:2017+A1:2021.

ADVARSEL

English

Important -

Read carefully

- Save for future use

IKEA of Sweden, Box 702, S-343 81 Älmhult
Complies with EN 16890:2017+A1:2021.

WARNING

- Be aware of the risk of open fire and other sources of strong heat, such as electric bar fires, gas fires, etc. in the near vicinity of the cot (crib and suspended bed).
- Do not use more than one mattress in the cot (crib and suspended bed).

Suitable for cots with inner dimension 60x120 cm. Do not use the product if any part is broken; torn or missing and use only spare parts approved by manufacturer.

A compressed product assumes its proper shape and volume within 3-4 days. The material has a distinctive smell that may linger after unpacking. Airing the product will help to eliminate the smell.

Care instruction

The cover is machine washable. It is easier to re-fit the cover again if you fold the mattress in the middle.

Advice when drying

Dry without use of a heat source (e.g. hairdryer or radiator).

Child-safe zip

The zip fastener has no tab. This is to prevent children from opening the cover and putting the contents in their mouth. Open and close the zip fastener by pushing, for example, a paper clip through the loop on the slide. Important! Make sure you always remove the paper clip afterwards.

IKEA of Sweden, Box 702, S-343 81 Älmhult
Overholder EN 16890:2017+A1:2021.

VARSEL

- Det er farlig å ha åpen ild og andre sterke varmekilder, som elektriske varmeelementer, gassovner osv. i nærheten av sprinkelsenga.
- Det skal ikke brukes mer enn én madrass i sprinkelsenga.

IKEA of Sweden, Box 702, S-343 81 Älmhult
Overholder EN 16890:2017+A1:2021.

VARSEL

IKEA of Sweden, Box 702, S-343 81 Älmhult
Overholder EN 16890:2017+A1:2021.

VARSEL

IKEA of Sweden, Box 702, S-343 81 Älmhult
Overholder EN 16890:2017+A1:2021.

VARSEL

IKEA of Sweden, Box 702, S-343 81 Älmhult
Overholder EN 16890:2017+A1:2021.

VARSEL

IKEA of Sweden, Box 702, S-343 81 Älmhult
Overholder EN 16890:2017+A1:2021.

VARSEL

IKEA of Sweden, Box 702, S-343 81 Älmhult
Overholder EN 16890:2017+A1:2021.

VARSEL

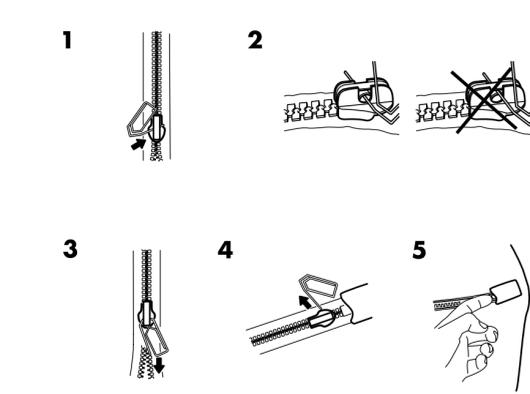
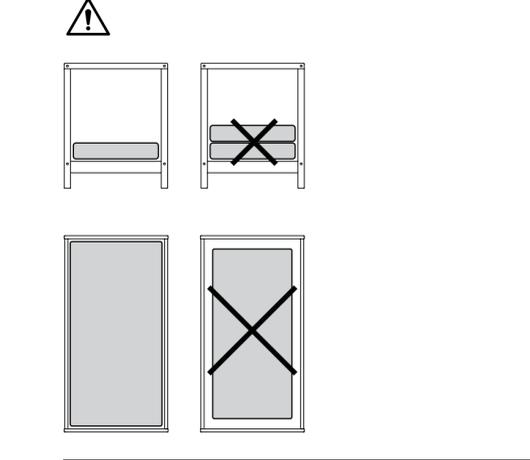
IKEA of Sweden, Box 702, S-343 81 Älmhult
Overholder EN 16890:2017+A1:2021.

VARSEL

IKEA of Sweden, Box 702, S-343 81 Älmhult
Overholder EN 16890:2017+A1:2021.

VARSEL

IKEA of Sweden, Box 702, S-343 81 Älmhult
Overholder EN 16890:2017+A1:2021.



Русский Внимание - Внимательно прочитайте - Сохраните

IKEA of Sweden, Box 702, S-343 81 Älmhult
Соответствует стандарту EN 16890:2017+A1:2021.

ВНИМАНИЕ

- Источники открытого пламени или сильного нагревания (электробоигреватели, газовые каминны и т. п.) в непосредственной близости от детской кровати представляют серьезную опасность.

- Не кладите в детскую кроватку более одного матраса.

Подходит для детских кроваток с внутренним размером 60x120 см.

Не используйте этот товар, если какая-либо его деталь повреждена или утрачена. Используйте только запасные части, одобренные производителем.

Спресованное изделие восстановит свою форму и объем через 3-4 дня. Материал обладает характерным запахом, который может сохраниться после вскрытия упаковки. Проверивайте и пылесосьте изделие, чтобы запах исчез полностью.

Инструкции по уходу

Чехол можно стирать в машине. Надеть чехол на матрас будет проще, если сложить матрас пополам.

Как сушить

Сушить без использования источников нагревания (например, фена или радиатора).

Молния, безопасная для детей

На молнии нет "язычка". Это сделано, чтобы оптимизировать безопасность ребенка, так как, расстегнув чехол, он может взять в рот наполнитель. Молнию можно открыть и закрыть, например, продев канцелярскую скрепку ушко на захиме. Вниманию! Не забудьте потом вынуть канцелярскую скрепку из молнии.



한국어 중요 - 꼼꼼히 읽어주세요 - 추후 참고를 위해 보관해 주세요

IKEA of Sweden, Box 702, S-343 81 Älmhult
EN 16890:2017+A1:2021 표준을 따릅니다.

경고

- 침대 주변에 강한 열이나 화재의 위험이 있는 가구를 두지 마세요.
- 매트리스는 한 개만 사용하세요.

내부 지름이 60x120 cm 인 유아용 침대에 적합합니다. 부품 중 손상된 부분이 있으면 제품 사용을 중단하세요. 제조업체가 인공천 부품을 사용하지 않습니다. 인공천 제품은 사용 후 3-4일이 지나면 본래의 형태로 돌아옵니다. 제품의 특성상 표장을 제거한 후에도 고유의 냄새가 날 수 있습니다. 통풍을 시켜주거나 진공 청소기를 이용하여 냄새를 제거하는데 도움이 됩니다.

관리 방법

커버는 세탁이 사용이 가능합니다. 매트리스의 중간을 접어서 매트리스를 피운후에 세탁을 하여 넣는 것을 방지하라는 목적이니다. 솔라이더(용제의 구성에 포함)같은 물체를 넣어서 지퍼를 열거나 닫을 수 없습니다. 중요! 클립을 사용한 후에는 반드시 분리해 두세요.

안전 지퍼

지퍼에는 지퍼 탭이 달려 있지 않습니다. 아이가 커버를 열어서 매트리스를 피운후에 내용물을 읽어 넣는 것을 방지하라는 목적이니다. 솔라이더(용제의 구성에 포함)같은 물체를 넣어서 지퍼를 열거나 닫을 수 없습니다. 중요! 클립을 사용한 후에는 반드시 분리해 두세요.

관리 방법
커버는 세탁이 사용이 가능합니다. 매트리스의 중간을 접어서 매트리스를 피운후에 세탁을 하여 넣는 것을 방지하라는 목적이니다. 솔라이더(용제의 구성에 포함)같은 물체를 넣어서 지퍼를 열거나 닫을 수 없습니다. 중요! 클립을 사용한 후에는 반드시 분리해 두세요.

안전 지퍼
지퍼에는 지퍼 탭이 달려 있지 않습니다. 아이가 커버를 열어서 매트리스를 피운후에 내용물을 읽어 넣는 것을 방지하라는 목적이니다. 솔라이더(용제의 구성에 포함)같은 물체를 넣어서 지퍼를 열거나 닫을 수 없습니다. 중요! 클립을 사용한 후에는 반드시 분리해 두세요.

관리 방법
커버는 세탁이 사용이 가능합니다. 매트리스의 중간을 접어서 매트리스를 피운후에 세탁을 하여 넣는 것을 방지하라는 목적이니다. 솔라이더(용제의 구성에 포함)같은 물체를 넣어서 지퍼를 열거나 닫을 수 없습니다. 중요! 클립을 사용한 후에는 반드시 분리해 두세요.

안전 지퍼
지퍼에는 지퍼 탭이 달려 있지 않습니다. 아이가 커버를 열어서 매트리스를 피운후에 내용물을 읽어 넣는 것을 방지하라는 목적이니다. 솔라이더(용제의 구성에 포함)같은 물체를 넣어서 지퍼를 열거나 닫을 수 없습니다. 중요! 클립을 사용한 후에는 반드시 분리해 두세요.

관리 방법
커버는 세탁이 사용이 가능합니다. 매트리스의 중간을 접어서 매트리스를 피운후에 세탁을 하여 넣는 것을 방지하라는 목적이니다. 솔라이더(용제의 구성에 포함)같은 물체를 넣어서 지퍼를 열거나 닫을 수 없습니다. 중요! 클립을 사용한 후에는 반드시 분리해 두세요.

안전 지퍼
지퍼에는 지퍼 탭이 달려 있지 않습니다. 아이가 커버를 열어서 매트리스를 피운후에 내용물을 읽어 넣는 것을 방지하라는 목적이니다. 솔라이더(용제의 구성에 포함)같은 물체를 넣어서 지퍼를 열거나 닫을 수 없습니다. 중요! 클립을 사용한 후에는 반드시 분리해 두세요.

Română

Important - Citește cu atenție

IKEA of Sweden, cutia poștală 702, S-343 81 Älmhult.

Conform cu EN 16890:2017+A1:2021.

AVERTISMENT

- Ai griji la riscul de foc deschis și de alte surse de căldură, de ex. electrice, cu gaz, etc. în apropierea pătuțului (pătuș și pat suspendat).
- Nu folosi mai mult de o saltea în pătuț (pătuș și pat suspendat).

Potrivit pentru pătuțuri cu dimensiunea interioară de 60x120 cm.

Nu folosi acest produs dacă o componentă este deteriorată sau lipsește și folosește doar piese de schimb aprobate de producător.

Un produs presat își recapătă forma inițială la 3-4 zile după folosire. Materialul are un miros distinct care poate persista după compărare. Aerisește și aspiră produsul pentru a elimina mirosul.

Instrucțiuni de îngrijire

Husa poate fi spălată la mașină. Este ușor să pui husa din nou dacă îndoi husa la mijloc.

Pentru uscare

Usucă fără a folosi o sursă de căldură (uscător de păr sau calorifer).

Fermoar de siguranță pentru copii

Fermoarul nu are agățătoare, pentru ca un copil să nu poată deschide huse și îngheți conținutul. Deschide și închide fermoarul împingând. De exemplu, o agrafă de birou prin bucla de pe margine. Important! Nu uita să scoți agrafa de birou la sfârșit.

Instrucțiuni de îngrijire
Husa poate fi spălată la mașină. Este ușor să pui husa din nou dacă îndoi husa la mijloc.

Pentru uscare

Usucă fără a folosi o sursă de căldură (uscător de păr sau calorifer).

Fermoar de siguranță pentru copii

Fermoarul nu are agățătoare, pentru ca un copil să nu poată deschide huse și îngheți conținutul. Deschide și închide fermoarul împingând. De exemplu, o agrafă de birou prin bucla de pe margine. Important! Nu uita să scoți agrafa de birou la sfârșit.

Instrucțiuni de îngrijire
Husa poate fi spălată la mașină. Este ușor să pui husa din nou dacă îndoi husa la mijloc.

Pentru uscare

Usucă fără a folosi o sursă de căldură (uscător de păr sau calorifer).

Fermoar de siguranță pentru copii

Fermoarul nu are agățătoare, pentru ca un copil să nu poată deschide huse și îngheți conținutul. Deschide și închide fermoarul împingând. De exemplu, o agrafă de birou prin bucla de pe margine. Important! Nu uita să scoți agrafa de birou la sfârșit.

Instrucțiuni de îngrijire
Husa poate fi spălată la mașină. Este ușor să pui husa din nou dacă îndoi husa la mijloc.

Pentru uscare

Usucă fără a folosi o sursă de căldură (uscător de păr sau calorifer).

Fermoar de siguranță pentru copii

Fermoarul nu are agățătoare, pentru ca un copil să nu poată deschide huse și îngheți conținutul. Deschide și închide fermoarul împingând. De exemplu, o agrafă de birou prin bucla de pe margine. Important! Nu uita să scoți agrafa de birou la sfârșit.

Instrucțiuni de îngrijire
Husa poate fi spălată la mașină. Este ușor să pui husa din nou dacă îndoi husa la mijloc.

Pentru uscare

Usucă fără a folosi o sursă de căldură (uscător de păr sau calorifer).

Fermoar de siguranță pentru copii

Fermoarul nu are agățătoare, pentru ca un copil să nu poată deschide huse și îngheți conținutul. Deschide și închide fermoarul împingând. De exemplu, o agrafă de birou prin bucla de pe margine. Important! Nu uita să scoți agrafa de birou la sfârșit.

Instrucțiuni de îngrijire
Husa poate fi spălată la mașină. Este ușor să pui husa din nou dacă îndoi husa la mijloc.

Pentru uscare

Usucă fără a folosi o sursă de căldură (uscător de păr sau calorifer).

Fermoar de siguranță pentru copii

Fermoarul nu are agățătoare, pentru ca un copil să nu poată deschide huse și îngheți conținutul. Deschide și închide fermoarul împingând. De exemplu, o agrafă de birou prin bucla de pe margine. Important! Nu uita să scoți agrafa de birou la sfârșit.

Instrucțiuni de îngrijire
Husa poate fi spălată la mașină. Este ușor să pui husa din nou dacă îndoi husa la mijloc.

Pentru uscare

Usucă fără a folosi o sursă de căldură (uscător de păr sau calorifer).

Fermoar de siguranță pentru copii

Fermoarul nu are agățătoare, pentru ca un copil să nu poată deschide huse și îngheți conținutul. Deschide și închide fermoarul împingând. De exemplu, o agrafă de birou prin bucla de pe margine. Important! Nu uita să scoți agrafa de birou la sfârșit.

Instrucțiuni de îngrijire
Husa poate fi spălată la mașină. Este ușor să pui husa din nou dacă îndoi husa la mijloc.

Pentru uscare

Usucă fără a folosi o sursă de căldură (uscător de păr sau calorifer).

Fermoar de siguranță pentru copii

Fermoarul nu are agățătoare, pentru ca un copil să nu poată deschide huse și îngheți conținutul. Deschide și închide fermoarul împingând. De exemplu, o agrafă de birou prin bucla de pe margine. Important! Nu uita să scoți agrafa de birou la sfârșit.

Instrucțiuni de îngrijire
Husa poate fi spălată la mașină. Este ușor să pui husa din nou dacă îndoi husa la mijloc.

Pentru uscare

Usucă fără a folosi o sursă de căldură (uscător de păr sau calorifer).

Fermoar de siguranță pentru copii

Fermoarul nu are agățătoare, pentru ca un copil să nu poată deschide huse și îngheți conținutul. Deschide și închide fermoarul împingând. De exemplu, o agrafă de birou prin bucla de pe margine. Important! Nu uita să scoți agrafa de birou la sfârșit.

Instrucțiuni de îngrijire
Husa poate fi spălată la mașină. Este ușor să pui husa din nou dacă îndoi husa la mijloc.

Pentru uscare

Usucă fără a folosi o sursă de căldură (uscător de păr sau calorifer).

Fermoar de siguranță pentru copii

Fermoarul nu are agățătoare, pentru ca un copil să nu poată deschide huse și îngheți conținutul. Deschide și închide fermoarul împingând. De exemplu, o agrafă de birou prin bucla de pe margine. Important! Nu uita să scoți agrafa de birou la sfârșit.

Instrucțiuni de îngrijire
Husa poate fi spălată la mașină. Este ușor să pui husa din nou dacă îndoi husa la mijloc.

Pentru uscare

Usucă fără a folosi o sursă de căldură (uscător de păr sau calorifer).

Fermoar de siguranță pentru copii

Fermoarul nu are agățătoare, pentru ca un copil să nu poată deschide huse și îngheți conținutul. Deschide și închide fermoarul împingând. De exemplu, o agrafă de birou prin bucla de pe margine. Important! Nu uita să scoți agrafa de birou la sfârșit.

Instrucțiuni de îngrijire
Husa poate fi spălată la mașină. Este ușor să pui husa din nou dacă îndoi husa la mijloc.

Pentru uscare

Usucă fără a folosi o sursă de căldură (uscător de păr sau calorifer).

Fermoar de siguranță pentru copii

Fermoarul nu are agățătoare, pentru ca un copil să nu poată deschide huse și îngheți conținutul. Deschide și închide fermoarul împingând. De exemplu, o agrafă de birou prin bucla de pe margine. Important! Nu uita să scoți agrafa de birou la sfârșit.

Instrucțiuni de îngrijire
Husa poate fi spălată la mașină. Este ușor să pui husa din nou dacă îndoi husa la mijloc.

Pentru uscare

Usucă fără a folosi o sursă de căldură (uscător de păr sau calorifer).

Fermoar de siguranță pentru copii

Fermoarul nu are agățătoare, pentru ca un copil să nu poată deschide huse și îngheți conținutul. Deschide și închide fermoarul împingând. De exemplu, o agrafă de birou prin bucla de pe margine. Important! Nu uita să scoți agrafa de birou la sfârșit.

Instrucțiuni de îngrijire
Husa poate fi spălată la mașină. Este ușor să pui husa din nou dacă îndoi husa la mijloc.

Pentru uscare

Usucă fără a folosi o sursă de căldură (uscător de păr sau calorifer).

Fermoar de siguranță pentru copii

Fermoarul nu are agățătoare, pentru ca un copil să nu poată deschide huse și îngheți conținutul. Deschide și închide fermoarul împingând. De exemplu, o agrafă de birou prin bucla de pe margine. Important! Nu uita să scoți agrafa de birou la sfârșit.

Instrucțiuni de îngrijire
Husa poate fi spălată la mașină. Este ușor să pui husa din nou dacă îndoi husa la mijloc.

Pentru uscare

Usucă fără a folosi o sursă de căldură (uscător de păr sau calorifer).

Fermoar de siguranță pentru copii

Fermoarul nu are agățătoare, pentru ca un copil să nu poată deschide huse și îngheți conținutul. Deschide și închide fermoarul împingând. De exemplu, o agrafă de birou prin bucla de pe margine. Important! Nu uita să scoți agrafa de birou la sfârșit.

Instrucțiuni de îngrijire
Husa poate fi spălată la mașină. Este ușor să pui husa din nou dacă îndoi husa la mijloc.

Pentru uscare

Usucă fără a folosi o sursă de căldură (uscător de păr sau calorifer).

Fermoar de siguranță pentru copii

Fermoarul nu are agățătoare, pentru ca un copil să nu poată deschide huse și îngheți conținutul. Deschide și închide fermoarul împingând. De exemplu, o agrafă de birou prin bucla de pe margine. Important! Nu uita să scoți agrafa de birou la sfârșit.

Slovensky

Dôležité informácie - Uschovajte

IKEA of Sweden, Box 702, S-343 81 Älmhult, Sweden

Splňa normu EN 16890:2017+A1:2021.

UPOZORNENIE

- Neumiestňujte postieľku (ohrádku a prídavnú posteľ) v blízkosti otvoreného ohňa a iných zdrojov tepla, ako sú elektrické a plynové ohrievače.
- V postieľke (ohrádke a prídavnej posteli) nepoužívajte viac ako jeden matrac.

Hodí sa do detských postieľok s vnútornými rozmermi 60×120 cm. Výrobok nepoužívajte v prípade, že je ktorákoľvek jeho časť pokazená, odtrhnutá alebo chýba. Používajte iba náhradné diely schválené výrobcom.

Stlačený výrobok získa svoj správny tvar a objem v priebehu 3-4 dní. Materiál má svoju charakteristickú vôňu, ktorá môže trvať aj po vybalení. Vetranie pomáha túto vôňu eliminovať.

Návod na čistenie

Potáh môžete prať v práčke. Ak matrac prehnate na polovicu, potáh ľahko navlečiete naspäť.

Rada pri sušení

Nechajte vyschnúť bez použitia tepelného zdroja (napr. sušič vlasov, radiátor).

Bezpečnostný zips

Zips na tomto výrobku nemá pútko. Je to preto, aby ho deti neotvorili a nevyberali z neho obsah a nekladali si ho do úst. Zips otvorte a zatvorte napríklad pomocou kancelárskej spinuky, ktorú prevlečiete cez uško. Dôležité je, aby ste ju potom nezabudli sňať.

Instrucțiuni de îngrijire
Husa poate fi spălată la mașină. Este ușor să pui husa din nou dacă îndoi husa la mijloc.

Pentru uscare

Usucă fără a folosi o sursă de căldură (uscător de păr sau calorifer).

Fermoar de siguranță pentru copii

Fermoarul nu are agățătoare, pentru ca un copil să nu poată deschide huse și îngheți conținutul. Deschide și închide fermoarul împingând. De exemplu, o agrafă de birou prin bucla de pe margine. Important! Nu uita să scoți agrafa de birou la sfârșit.

Instrucțiuni de îngrijire
Husa poate fi spălată la mașină. Este ușor să pui husa din nou dacă îndoi husa la mijloc.

Pentru uscare

Usucă fără a folosi o sursă de căldură (uscător de păr sau calorifer).

Fermoar de siguranță pentru copii

Fermoarul nu are agățătoare, pentru ca un copil să nu poată deschide huse și îngheți conținutul. Deschide și închide fermoarul împingând. De exemplu, o agrafă de birou prin bucla de pe margine. Important! Nu uita să scoți agrafa de birou la sfârșit.

Instrucțiuni de îngrijire
Husa poate fi spălată la mașină. Este ușor să pui husa din nou dacă îndoi husa la mijloc.

Pentru uscare

Usucă fără a folosi o sursă de căldură (uscător de păr sau calorifer).

Fermoar de siguranță pentru copii

Fermoarul nu are agățătoare, pentru ca un copil să nu poată deschide huse și îngheți conținutul. Deschide și închide fermoarul împingând. De exemplu, o agrafă de birou prin bucla de pe margine. Important! Nu uita să scoți agrafa de birou la sfârșit.

Instrucțiuni de îngrijire
Husa poate fi spălată la mașină. Este ușor să pui husa din nou dacă îndoi husa la mijloc.

Pentru uscare

Usucă fără a folosi o sursă de căldură (uscător de păr sau calorifer).

Fermoar de siguranță pentru copii

Fermoarul nu are agățătoare, pentru ca un copil să nu poată deschide huse și îngheți conținutul. Deschide și închide fermoarul împingând. De exemplu, o agrafă de birou prin bucla de pe margine. Important! Nu uita să scoți agrafa de birou la sfârșit.

Instrucțiuni de îngrijire
Husa poate fi spălată la mașină. Este ușor să pui husa din nou dacă îndoi husa la mijloc.

Pentru uscare

Usucă fără a folosi o sursă de căldură (uscător de păr sau calorifer).

Fermoar de siguranță pentru copii

Fermoarul nu are agățătoare, pentru ca un copil să nu poată deschide huse și îngheți conținutul. Deschide și închide fermoarul împingând. De exemplu, o agrafă de birou prin bucla de pe margine. Important! Nu uita să scoți agrafa de birou la sfârșit.

Instrucțiuni de îngrijire
Husa poate fi spălată la mașină. Este ușor să pui husa din nou dacă îndoi husa la mijloc.

Pentru uscare

Usucă fără a folosi o sursă de căldură (uscător de păr sau calorifer).

Fermoar de siguranță pentru copii

Fermoarul nu are agățătoare, pentru ca un copil să nu poată deschide huse și îngheți conținutul. Deschide și închide fermoarul împingând. De exemplu, o agrafă de birou prin bucla de pe margine. Important! Nu uita să scoți agrafa de birou la sfârșit.

Instrucțiuni de îngrijire
Husa poate fi spălată la mașină. Este ușor să pui husa din nou dacă îndoi husa la mijloc.

Pentru uscare

Usucă fără a folosi o sursă de căldură (uscător de păr sau calorifer).

Fermoar de siguranță pentru copii

Fermoarul nu are agățătoare, pentru ca un copil să nu poată deschide huse și îngheți conținutul. Deschide și închide fermoarul împingând. De exemplu, o agrafă de birou prin bucla de pe margine. Important! Nu uita să scoți agrafa de birou la sfârșit.

Instrucțiuni de îngrijire
Husa poate fi spălată la mașină. Este ușor să pui husa din nou dacă îndoi husa la mijloc.

Pentru uscare

Usucă fără a folosi o sursă de căldură (uscător de păr sau calorifer).

Fermoar de siguranță pentru copii

Fermoarul nu are agățătoare, pentru ca un copil să nu poată deschide huse și îngheți conținutul. Deschide și închide fermoarul împingând. De exemplu, o agrafă de birou prin bucla de pe margine. Important! Nu uita să scoți agrafa de birou la sfârșit.

Instrucțiuni de îngrijire
Husa poate fi spălată la mașină. Este ușor să pui husa din nou dacă îndoi husa la mijloc.

Pentru uscare